

# 「家庭向けプリント配信サービス プリントひろば」をはじめよう ご利用ガイド

## 「プリントひろば」とは？

生徒や保護者の方が、ご家庭のパソコン・タブレット・スマートフォンでご利用できるプリント集です。  
「きほんプリント」・「たしかめプリント」・「チャレンジプリント」と習熟度に合わせた3段階のプリントを用意しており、苦手な教科や単元でも無理なく家庭学習を進めることができます。

### 1. プリントひろばのウェブページへアクセスする

プリントひろばは、次のURLからアクセスできます。

(<https://pmon2.tokyo-shoseki.co.jp>)

本教材の通信に係る費用はご家庭での負担となります。

QRコードからも  
アクセスできます。



### 2. ログインする

#### 【利用に必要なID・パスワードについて】

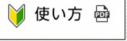
学校から連絡されるID・パスワードを使用してください。

「ユーザーID」「パスワード」を入力し、「ログイン」をタップします。

### 3. 学習を始める



勉強したい教科をタップすると、学習を始めることができます。

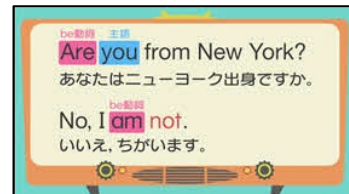
くわしい使い方は  をタップすると  
見ることができます。

## 4. 学年を選ぶ

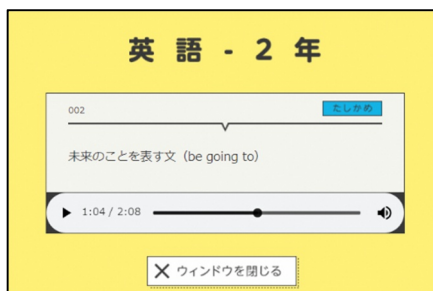
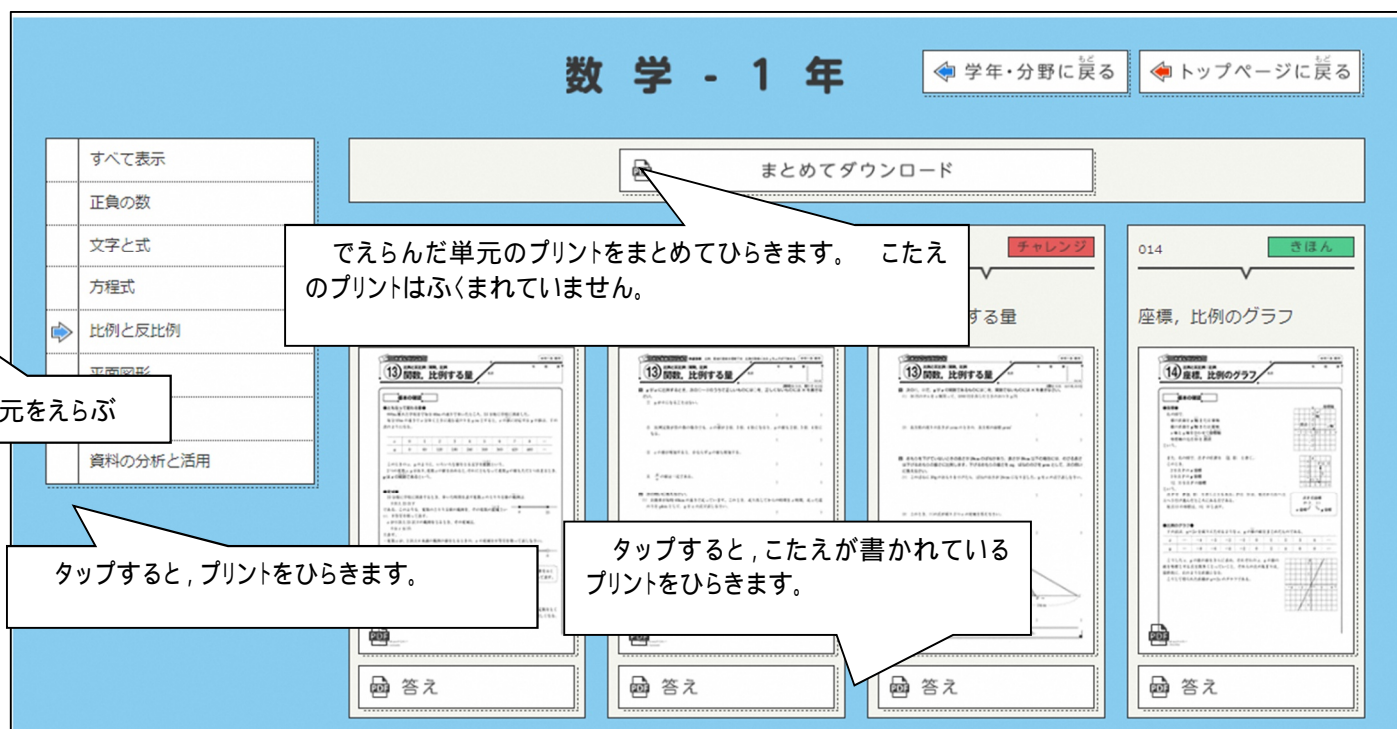
勉強したい学年を選んでタップします。



解説チャンネルをタップすると、解説動画を見ることができます。



## 5. プリントを選ぶ



国語と英語は、聞き取り問題も学習することができます。

### <動作に必要な環境>

- ・対応 OS: Windows7/8.1/10, Mac OS X, Android OS, iOS8 以降推奨
- ・対応ブラウザ: Internet Explorer10 以上/Microsoft Edge/Google Chrome/safari

常時オンライン環境が必要です。